

# WEBSEITEN UMZIEHEN / ONLINE STELLEN

Walter Ebert



WordPress Meetup Frankfurt

# HOSTING-EMPFEHLUNGEN

PHP Version 7.2+

MySQL Version 5.6+ / MariaDB Version 10+

HTTPS

<https://wordpress.org/about/requirements/>

# **URSPRUNG & ZIEL**

Altes Hosting > Neues Hosting

Lokaler Rechner > Hostingserver

# DOMAIN-ÄNDERUNG?

`http://meineseite.de > http://meineseite.de`

`http://meineseite.de > https://meineseite.de`

`http://localhost > https://meineseite.de`

# **DATEIEN RUNTER-/HOCH-LADEN**

FTP bzw. FTPS

SFTP (SSH)

# (S)FTP-PROGRAMME



FileZilla

(Win/Mac/Linux)



Cyberduck


(Win/Mac)



WinSCP

(Win)



Registrieren Anmelden 

**DUPLICATOR**

# Migrations & Backups

made easy...



**DUPLICATOR**

## Duplicator – WordPress Migration Plugin

Von [Snap Creek](#)

Herunterladen

Details

Rezensionen

Support

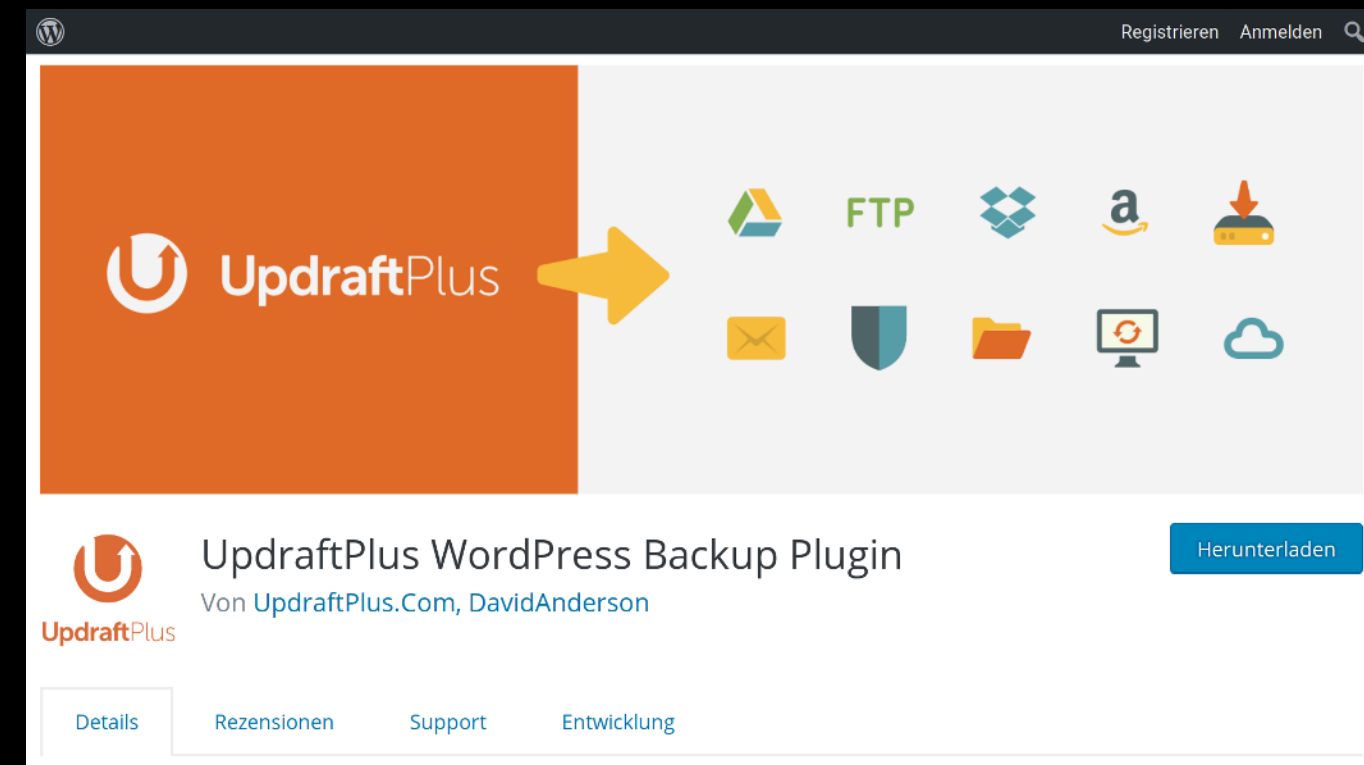
Entwicklung

<https://de.wordpress.org/plugins/duplicator/>

# BACKUPS



BackWPup



UpdraftPlus



# DATENBANK EXPORTIEREN

The screenshot shows the phpMyAdmin interface with the 'Export' tab selected. The left sidebar displays a tree view of the database structure, including tables like wp\_commentmeta, wp\_comments, wp\_ewwwio\_images, wp\_links, wp\_options, wp\_postmeta, wp\_posts, wp\_termmeta, wp\_terms, wp\_term\_relationships, wp\_term\_taxonomy, wp\_usermeta, wp\_users, and information\_schema. The main area shows the 'Exporting tables from " " database' wizard. The 'Export method' section has two radio buttons: 'Quick - display only the minimal options' (selected) and 'Custom - display all possible options'. The 'Format' section has a dropdown menu set to 'SQL'. A 'Go' button is visible below the format selection. The top navigation bar includes links for Structure, SQL, Search, Query, Export, Import, Operations, Routines, and Designer. The bottom status bar shows a 'Console' tab.

phpMyAdmin

Recent Favorites

Server: » Database:

Structure SQL Search Query Export Import Operations Routines Designer

Exporting tables from " " database

Export method:

☒ Quick - display only the minimal options  
☐ Custom - display all possible options

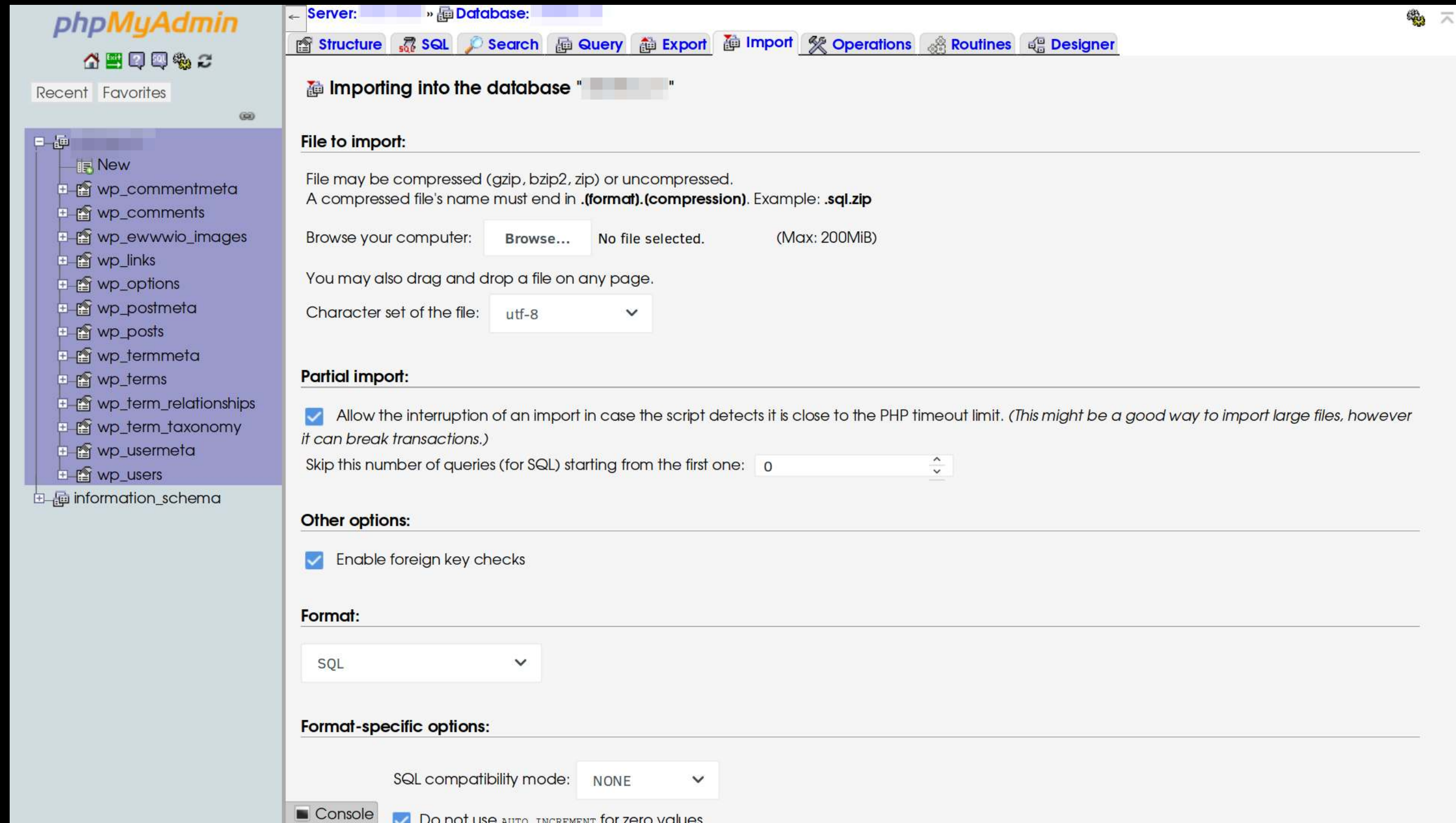
Format:

SQL

Go

Console

# DATENBANK IMPORTIEREN



The screenshot shows the phpMyAdmin web interface. On the left is a sidebar with the 'phpMyAdmin' logo, navigation icons, and a tree view of database tables including 'New', 'wp\_commentmeta', 'wp\_comments', 'wp\_ewwwio\_images', 'wp\_links', 'wp\_options', 'wp\_postmeta', 'wp\_posts', 'wp\_termmeta', 'wp\_terms', 'wp\_term\_relationships', 'wp\_term\_taxonomy', 'wp\_usermeta', 'wp\_users', and 'information\_schema'. The main area is titled 'Importing into the database' and contains several sections: 'File to import' with a 'Browse...' button and a character set dropdown set to 'utf-8'; 'Partial import' with a checked checkbox for allowing interruption and a skip queries dropdown set to '0'; 'Other options' with a checked checkbox for 'Enable foreign key checks'; 'Format' with a dropdown set to 'SQL'; and 'Format-specific options' with an 'SQL compatibility mode' dropdown set to 'NONE'. At the bottom, there is a 'Console' tab and a checked checkbox for 'Do not use AUTO\_INCREMENT for zero values'.

Server: » Database:

Structure SQL Search Query Export Import Operations Routines Designer

### Importing into the database " "

**File to import:**

File may be compressed (gzip, bzip2, zip) or uncompressed.  
A compressed file's name must end in **.(format).(compression)**. Example: **.sql.zip**

Browse your computer: **Browse...** No file selected. (Max: 200MiB)

You may also drag and drop a file on any page.

Character set of the file: **utf-8** ▼

**Partial import:**

☒ Allow the interruption of an import in case the script detects it is close to the PHP timeout limit. *(This might be a good way to import large files, however it can break transactions.)*

Skip this number of queries (for SQL) starting from the first one: **0** ▲ ▼

**Other options:**

☒ Enable foreign key checks

**Format:**

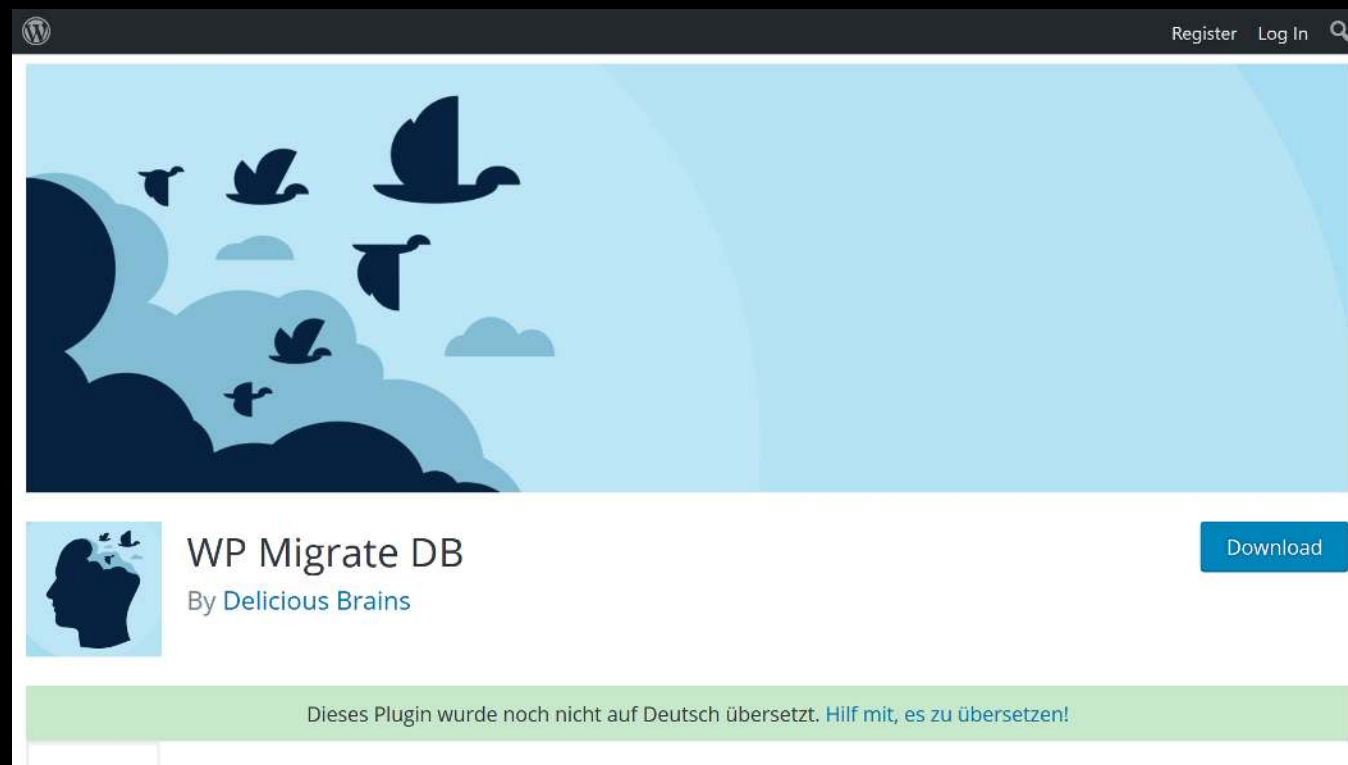
**SQL** ▼

**Format-specific options:**

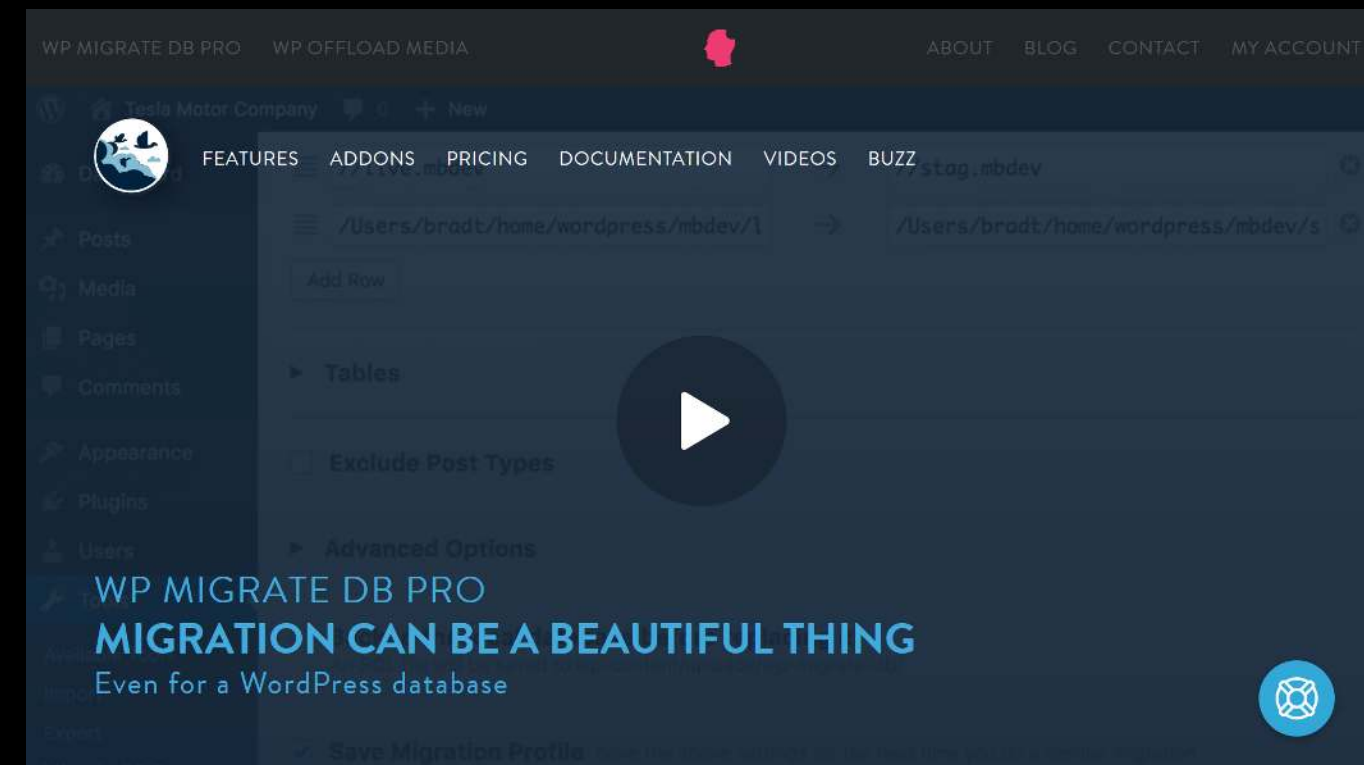
SQL compatibility mode: **NONE** ▼

☐ Console ☒ Do not use AUTO\_INCREMENT for zero values

# DATENBANK MIGRIEREN



WP Migrate DB






WP Migrate DB Pro


# ANPASSEN WP-CONFIG.PHP


```
/* Datenbank */
define( 'DB_NAME',          'datenbank' );
define( 'DB_USER',          'benutzername' );
define( 'DB_PASSWORD',     'kennwort' );
define( 'DB_HOST',         'localhost' );
define( 'DB_CHARSET',     'utf8mb4' ); // Übernehmen
define( 'DB_COLLATE',     '' ); // Übernehmen


/* Optional: Pfade */
define( 'WP_SITEURL',      'https://meineseite.de' );
define( 'WP_HOME',        'https://meineseite.de' );
define( 'WP_CONTENT_DIR', __DIR__ . '/wp-content' );
```


# WEBADRESSE ÄNDERN


 WordPress Demo  0  Neu


 Dashboard


 Beiträge


 Medien


 Seiten


 Kommentare

 Design

 Plugins

 Benutzer

 Werkzeuge


 **Einstellungen**

**Allgemein**

Schreiben

## Einstellungen › Allgemein

**Titel der Website**

WordPress Demo 

**Untertitel**

Eine weitere WordPress-Website

*Erkläre in ein paar Worten, worum es auf deiner Website geht.*

**WordPress-Adresse (URL)**

http://localhost

**Website-Adresse (URL)**



http://localhost


*Gib hier die Adresse ein, wenn [die Startseite deiner Website von deinem W](#)*

**E-Mail-Adresse**

wordpress@waltereibert.com

*Diese Adresse wird für administrative Zwecke verwendet. Wenn du diese ä*  
*um die Änderung zu bestätigen. **Die neue Adresse wird erst nach dieser Be***

 [Registrieren](#) [Anmelden](#) 




SEARCHREPLACE

MADE IN GERMANY

>1 Mio Downloads

crafted by inpsyde.com



## Suchen & Ersetzen

Von Inpsyde GmbH

[Herunterladen](#)

[Details](#) [Rezensionen](#) [Installation](#) [Support](#) [Entwicklung](#)

<https://de.wordpress.org/plugins/search-and-replace/>





Registrieren Anmelden



really simple plugins.

The easiest way to switch  
your site to SSL.



Your entire site SSL in one click



Automatic SSL Detection



Automatic mixed content fix



Lightweight



## Really Simple SSL

Von Rogier Lankhorst, Mark Wolters

Herunterladen

Details

Rezensionen





Installation


Support


Entwicklung


<https://de.wordpress.org/plugins/really-simple-ssl/>


# DATEN EXPORTIEREN


  WordPress Demo  0  Neu


 Dashboard


 Beiträge


 Medien


 Seiten

 Kommentare

 Design

 Plugins

 Benutzer

 **Werkzeuge**

Verfügbare Werkzeuge

Daten importieren

**Daten exportieren**

Personenbezogene

## Daten exportieren

Wenn du unten auf Export-Datei herunterladen klickst, wird WordPress eine XML-Datei für dich erstellen, die du auf de

Dieses Format, das wir „WordPress eXtended RSS“ oder WXR nennen, beinhaltet deine Beiträge, Seiten, Kommentare,

Nach dem Speichern der Datei kannst du die Importfunktion einer anderen WordPress-Installation benutzen, um die Ir

### Wähle, was du exportieren möchtest

☒ Alle Inhalte

*Der Export enthält dann alle Beiträge, Seiten, Kommentare, Benutzerdefinierte Felder, Kategorien, Schlagwörter, Navigatio*

☐ Beiträge

☐ Seiten





☐ Blöcke


☐ Medien


**Export-Datei herunterladen**





# DATEN IMPORTIEREN


  WordPress Demo  0  Neu


 Dashboard


 Beiträge


 Medien


 Seiten

 Kommentare

 Design

 Plugins

 Benutzer

 **Werkzeuge**

Verfügbare Werkzeuge

**Daten importieren**

Daten exportieren

Personenbezogene

## WordPress importieren

Willkommen! Lade deine WordPress-eXtended-RSS-(WXR)-Dateie hoch und wir importieren die Beiträge, Seiten, Komr diese Website.

Wähle eine WXR (.xml) Datei zum Hochladen, dann klicke auf Hochladen und importieren.

Wähle eine Datei von deinem Computer: (Maximale Größe: 2 MB) **Browse...** No file selected.

**Datei aktualisieren und importieren**

# WP-CLI

```
wp db export  
wp db import  
wp export  
wp import  
wp media import  
wp search-replace
```

<http://wp-cli.org>



Registrieren Anmelden



# Configuration Management

Easily copy settings between sites



Dieses Plugin ist nicht mit den jüngsten 3 Hauptversionen von WordPress getestet worden. Es wird möglicherweise nicht mehr gewartet oder unterstützt und kann Kompatibilitätsprobleme haben, wenn es mit neueren Versionen von WordPress verwendet wird.



WP-CFM

Von [Forum One](#)

Herunterladen

<https://de.wordpress.org/plugins/wp-cfm/>

# PROBLEMDIAGNOSE

The screenshot displays the WordPress Health Check interface. The left sidebar contains navigation links: Dashboard, Startseite, Aktualisierungen, Health Check, Beiträge, Medien, Seiten, Kommentare, Design, Plugins, Benutzer, Werkzeuge, Einstellungen, and Menü einklappen. The main content area is titled 'Health Check' and features tabs for Website-Status, Debugging-Information, Problembehandlung, PHP-Informationen, and Werkzeuge. A summary message states: 'Der Health Check zeigt wesentliche Informationen über deine WordPress-Konfiguration und Dinge, die deine Aufmerksamkeit benötigen.' Below this, a table lists various checks:

WordPress Version	✓ 4.9.8
Plugin Versionen	✓ Deine Website hat 12 aktive Plugins und sie sind auf dem neuesten Stand.
Theme Versionen	✓ Deine Website hat 3 installierte Themes und die sind alle auf dem aktuellen Stand.
PHP-Version	✓ 7.2.8
Datenbankserver-Version	✓ 5.7.22
JSON-Erweiterung	✓ Deine PHP-Installation unterstützt JSON.
Unterstützung von MySQL utf8mb4	✓ Deine MySQL-Version unterstützt utf8mb4
Kommunikation mit WordPress.org	✓ WordPress.org ist von deinem Server erreichbar.
HTTPS-Status	— Du verwendest kein HTTPS, um auf diese Website zuzugreifen.
Sicherer Austausch	✓ Deine WordPress-Installation konnte sich nicht sicher mit anderen Diensten austauschen.
Geplante Ereignisse	✓ Keine geplanten Ereignisse wurden verpasst.
Aktualisierungen im Hintergrund	✓ Es wurde kein Versionskontrollsystem gefunden. ✓ Deine WordPress-Installation benötigt für Aktualisierungen keine FTP-Zugangsdaten. ✓ Alle deine WordPress-Dateien sind beschreibbar.

<https://de.wordpress.org/plugins/health-check/>



# FRAGEN?

@wltrd

walterebert.de

mastodon.social/@walterebert